

働くひとの時間をいちばんに考える「サテライト型シェアオフィス」

HIT

HUMAN FIRST TIME

ご利用の流れ

1 お申込み

この章では、お申込みについてご説明します。



お申込書の記入方法

右記の手順に沿って、申込書をご記入ください。

サテライト型シェアオフィス H1T利用申込書

野村不動産株式会社 へて

⑤

所在地

名称

印

①

②

③

④

以下の内容に同意し、下記のとおり申し込みます。

※ サテライト型シェアオフィス H1T 利用規約約款
http://www.officenomura.jp/mail/PDF/20191120_h1t_riyokuyaku.pdf

1. 基本情報

申込年月日 (必須)	年	月	日
利用開始希望日 (必須)	年	月	日
会社名 (必須)			
部署名 (必須)			
代表者名 (必須)			
会社名 (フリガナ) (必須)			
部署名 (フリガナ)			
郵便番号 (必須)			
本店所在地 (必須)			
ビル名等 (ビル名等も記載する場合は記入)			
電話番号 (必須)			
顔入人名義 (必須)			
職種 (必須)			
従業員数 (必須)	1 人		
想定登録ユーザー数 (必須)	1,000 人		

2. 請求書郵送サービス (有料)

必要/不要 (必須)

請求書郵送先

郵便番号	—
住所	
ビル名等	
会社名	
部署名	
担当者名	

※ 請求書は管理専用サイトから確認・出力できます。ご郵送が必要な場合は、1 請求あたり300円 (税別) 頂戴します。

※ 請求書郵送サービスが必須な方は、請求書郵送先を必ず記載ください。

3. 初期管理ユーザー

氏名 (必須)	
メールアドレス (ログインID) (必須)	

※ 管理ユーザーは、登録完了後に送信・変更が可能です。

野村不動産使用権

			特記事項

- ① 利用契約約款の内容をご確認の上、チェックを入れてください。
- ② 基本情報をご記入ください。
- ③ 請求書郵送サービス (有料) の有無をご記入ください。
- ④ 初期管理ユーザー情報をご記入ください。
- ⑤ 企業情報 (所在地・名称・氏名) をご記入の上、ご捺印ください。



POINT

- ・通常は **WEB 請求書** になります (管理者専用サイトから確認出力いただけます)。
- ・郵送の場合は、1 請求あたり300円 (税抜) 頂戴いたします。


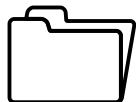


お申込書の提出方法

弊社へてに、お申込書原本とエクセルデータをご提出ください。

お申込書
原本

お申込書
エクセルデータ



弊社担当者まで
ご送付ください

あしたを、つなぐ 野村不動産グループ
野村不動産

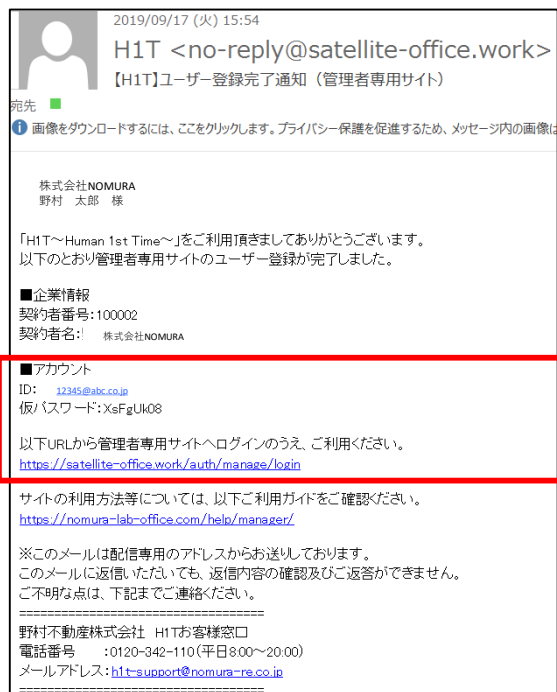
2 初期管理ユーザー アカウント発行

この章では、初期登録ユーザーのアカウント発行についてご説明します。



アカウント発行通知メール

弊社がお申込書を受領し、社内手続きが完了しましたら、初期管理ユーザーあてにアカウント発行通知メールを送信いたします。



■アカウント

ID: 12345@abc.co.jp

仮パスワード: XsFgUk08

以下URLから管理者専用サイトへログインのうえ、ご利用ください。
<https://satellite-office.work/auth/manage/login>



POINT

- ・本メールをもって、利用契約が成立されたものとします。



初期管理ユーザーの管理者専用サイトログイン

初期管理ユーザーは、メール記載のIDおよび仮パスワードで管理者専用サイトへログインします。



POINT

- ・右上に管理者専用サイトと記載があります。
- ・本パスワードへ変更のうえ、管理者専用サイトをご利用いただけます。

3 管理者専用サイト

主要機能

この章では、管理者専用サイトの主要機能についてご説明します。



管理ユーザーでの情報編集①

お申込書に記載いただいた情報を変更いただけます。
(企業情報、部署管理)

企業情報	
企業情報	
<input type="button" value="変更"/>	
基本情報	
契約者番号	
契約者名1	野村不動産株式会社
契約者名2	
契約者名1 (フリガナ)	ノムラフドウサンカブシキガイシャ
契約者名2 (フリガナ)	
代表者名	
郵便番号	163-0566
本店所在地1	東京都新宿区西新宿1-26-2
本店所在地2	
電話番号	03-3348-8828
振込人名義	/ムラドウケンカ
業種	不動産業、物品賃貸業
従業員数	1,001人以上
最終更新日時	
最終更新者	
契約情報	
2019年11月	2019年12月以降
一般ユーザー数	
管理ユーザー数	
請求書郵送サービス	
郵便番号	
住所1	
住所2	
宛名1	
宛名2	
担当者名	
振込先口座	
契約開始	
契約終了	



POINT

- ・契約者名（会社名）は本サイトから変更できません。別途弊社担当者までお申し出ください。

部署管理			
<input type="button" value="CSV出力"/> <input type="button" value="CSV一括登録"/> <input type="button" value="並び替え"/> <input type="button" value="編集・作成"/>			
No	部署名1	部署名2	部署名3
1	本部	一部	課
2			課
3			企画課
4	二部		一課
5			二課



POINT

- ・部署情報は、「CSVファイル出力」「CSV一括登録」から登録することができます。
- ・3階層（部署1、部署2、部署3）まで登録して管理することができます。



管理ユーザーでの情報編集②

お申込書に記載いただいた情報を変更いただけます。
(管理ユーザーの追加・更新、一般ユーザーの追加・更新)



POINT

・管理ユーザーの追加・更新ができます。



POINT

・一般ユーザーの追加・更新ができます。
・「CSVファイル出力」にてダウンロードしたファイルに追加
いただくことで「CSV一括登録」から登録できます。
・多くのユーザーを登録するときに便利です。



管理ユーザーでの確認

「入退室ログの確認、予約・実績」をご確認いただけます。



POINT

- ・各種条件で絞り込みいただけます。
- ・絞り込み条件に応じて、CSVファイルで出力いただけます。

入退室ログ

入退室ログ

区分 ☐ 予約 ☐ 同席

利用日時
開始 2019/11/28
時選択 ▼ : 分選択 ▼
終了 年/月/日
時選択 ▼ : 分選択 ▼

店舗 店舗タグ検索

部署 部署1選択▼ 部署2選択▼ 部署3選択▼

氏名 ユーザータグ検索

メールアドレス (ログインID) メールアドレス(ログインID)入力

在室 ☐ 在室データのみを表示

クリア この条件で探す

CSV出力

(1-25/1322) 1ページに: 25, 50, 100

No	予約番号	区分	利用日	時間	店舗	鍵
1	1911000504	予約	2019/11/27(水)	19:47:31	H1T新宿西口	エントランス
2	1911000504	同席	2019/11/27(水)	19:33:01	H1T新宿西口	エントランス
3	1911000503	予約	2019/11/27(水)	19:05:34	H1T品川	エントランス
4	1911000504	予約	2019/11/27(水)	19:02:08	H1T新宿西口	エントランス
5	1911000504	予約	2019/11/27(水)	19:01:15	H1T新宿西口	エントランス
6	1911000511	予約	2019/11/27(水)	18:58:55	H1T品川	エントランス
7	1911000520	予約	2019/11/27(水)	18:31:27	H1T日本橋	3階エントランス
8	1911000520	予約	2019/11/27(水)	18:31:12	H1T日本橋	3階エントランス
9	1911000520	予約	2019/11/27(水)	18:31:05	H1T日本橋	2階エントランス
10	1911000504	同席	2019/11/27(水)	18:18:46	H1T新宿西口	エントランス

予約・実績管理

予約・実績管理

区分 ☐ 予約 ☐ 同席

利用日
開始 2019/11/28
終了 年/月/日

計上月 年/月/日 ~ 年/月/日

店舗 店舗タグ検索

部署 部署1選択▼ 部署2選択▼ 部署3選択▼

予約者/同席者
氏名 ユーザータグ検索
アドレス メールアドレス(ログインID)入力

予約番号 予約番号入力

超過利用のみ表示 ☐

クリア この条件で探す

CSV出力

(1-25/505) 1ページに: 25, 50, 100

No	予約番号	区分	利用日	計上月	予約 開始 終了	超過利用 開始 終了	実結 開始 終了	店舗	席
1	1910000001	予約	2019/10/01(火)	2019/10	08:00 09:00	-	07:55:48 08:34:59	H1T新宿西口	オープス
2	1910000002	予約	2019/10/01(火)	2019/10	09:00 09:30	-	09:19:21 09:19:27	H1T新宿西口	ブース
3	1910000023	予約	2019/10/02(水)	2019/10	08:00 09:00	09:45	07:55:42 09:34:11	H1T新宿西口	オープス
4	1910000022	同席	2019/10/02(水)	2019/10	10:30 11:45	-	10:43:53	H1T新宿西口	個室(0名)



請求情報の確認

請求書（PDF）および利用明細（CSVファイル）を確認いただけます。

The screenshot shows the H1T management site interface. On the left is a sidebar menu with items: トップ, 企業情報, 部署管理, 管理ユーザー, 一般ユーザー, 入室ログ, 予約・実績管理, **請求情報** (highlighted with a red box), and ログアウト. The main content area is titled 'お知らせ' (Notice).



POINT

- ・請求書は、表紙と請求明細（店舗別・部署別・ユーザー別）で構成されます。

請求書や利用明細は、1日から末日までのご利用料金を契約者単位で集計し、利用月の翌月上旬に管理ユーザーあての「請求額確定通知メール」を配信のうえ、本サイトへアップロードされます。

The screenshot shows a PDF invoice from H1T (HUMAN FIRST TIME) to 株式会社NOMURA (Nomura Securities Co., Ltd.). The invoice number is 1910100002, dated 2019年11月07日. The billing period is 2019-10-01 to 2019-10-31. The total amount is 651,530 円 (税込). The table below lists the charges:

対象期間	項目	金額
2019-10-01 ~ 2019-10-31	ワークスペース利用料	592,300
	複合機利用料	0
	ロッカー利用料	0
	小計	592,300
	消費税 (10%)	59,230
	合計	651,530

Below the table, there is a section for payment instructions, including a note about the deadline for payment (2019年11月29日) and a section for payment methods (銀行, 支店, 普通, 振り込み).



POINT

- ・通常は **WEB 請求書** になります（管理者専用サイトから確認出力いただけます）。
- ・郵送の場合は、1請求あたり300円（税抜）頂戴いたします。

この章では、一般ユーザーのアカウント発行についてご説明します。



アカウント発行通知メール

管理ユーザーが、一般ユーザー登録を完了しましたら、一般ユーザーあてに「アカウント発行通知メール」が、システムから自動配信されます。



■アカウント

ID: 67890@abc.co.jp
仮パスワード: LxIwrk69

以下URLからメンバーサイトへログインのうえ、ご利用ください。
<https://satellite-office.work/auth/login>



一般ユーザー専用サイトログイン

一般ユーザーは、メール記載のIDおよび仮パスワードでメンバーサイトへログインします。

H1T
HUMAN FIRST TIME

メールアドレス 67890@abc.co.jp

パスワード *****

ログイン

パスワードをお忘れの方はこちら



POINT

- ・本パスワードへ変更および個人情報等を入力の際は、メンバーサイトをご利用いただけます。

5 メンバーサイト

主要機能

この章では、メンバーサイトの主要機能についてご説明します。



施設（席）の新規予約・変更・キャンセル

各種条件で絞り込み、シーンに応じた拠点および席を選択のうえ新規予約を実行できます。

新規予約

新規予約

店舗	店舗検索
利用日	2019-11-28
利用時間	▼ : ▼ ~ ▼ : ▼
利用人数	人数選択 ▼
こだわり条件	<input type="checkbox"/> モニタ <input type="checkbox"/> ホワイトボード <input type="checkbox"/> 兼読可能 <input type="checkbox"/> スマートロック <input type="checkbox"/> 電話・会話可能

7件合致しました
1ページに: 25, 50, 100

H'T新宿西口 (21件)

予約したい ☐ 予約可能枠を選択してください

☐ 予約可能 ☒ 予約済 ☐ 予約不可

	00	7:00	8:00	9:00	10:00	11:00	12:00	13:00	14:00	15:00	16:00	17:00	18:00	19:00	20:00	21:00	22:00	23:00
オープンスペース																		
ブース01																		
ブース02																		



POINT

- ・予約キャンセルは、**予約開始直前まで可能**です。
- ・予約時間内は、終了時間の短縮・延長が可能です。（15分単位となります。）
- ・キャンセルや終了時間の短縮を行わない場合、ご利用の有無に関わらず料金が発生しますのでご注意ください。



施設の解錠

予約時間の**開始5分前から**マイページ上に解錠ボタンが表示されるので、扉のボタンを押して鍵を解錠し、入退室ができます。

H'T

鍵 1 of 1

予約番号 10173000000000000000

区分 予約

利用日時 2019/11/28(木) 18:00 - 18:15

店舗 H'T新宿西口

席 オープンスペース

入退室

H'T

マイページ 1 of 1

予約番号 10173000000000000000

区分 予約

店舗 H'T新宿西口

席 オープンスペース

利用日時 2019/11/28(木) 18:00 - 18:15

入退室

予約情報



POINT

- ・メンバーサイトでの解錠方法に加えて、お手持ちのNFCカードを登録することで、**NFCカードでの入退室も可能**となります。
※NFCカードの詳細は9ページをご覧ください
- ・予約時間終了5分後に、鍵権限がなくなります。



一般ユーザーでのユーザー情報の編集

個人情報等について変更いただけます。



POINT

・部署の変更は、管理ユーザーのみ変更いただけます。

ユーザー情報	
契約者番号	
契約者名	株式会社NOMURA
部署	
ユーザー番号	12345
従業員番号	
氏名	野村 太郎
メールアドレス(ログインID)	67890@abc.co.jp
メールアドレス(通知用)	
電話番号	
カードUID	
閲覧範囲	本人のみ
役職	
職種	
生年月日	1990年12月08日
性別	男
勤務地最寄駅	
自宅最寄駅	
予約をカレンダーに自動登録	しない



一般ユーザーでの利用状況の確認

入退室ログ、予約・実績が確認いただけます。



POINT

・各種条件で絞り込みいただけます。
・絞り込み条件に応じて、CSVファイルで出力いただけます。

CSD001

+ 新規予約

1ページに: 25, 50, 100

予約番号	区分	利用口	計上月	予約		超過利用	
				開始	終了	開始	終了
1909000001	予約	2019/10/01(火)	2019/10	09:00	10:00	-	-
1909000005	予約	2019/10/01(火)	2019/10	10:00	11:00	-	-
1909000006	予約	2019/10/01(火)	2019/10	12:00	12:15	-	-
1909000004	予約	2019/10/01(火)	2019/10	14:00	15:00	-	-
1909000003	予約	2019/10/01(火)	2019/10	17:00	18:00	-	-
1909000007	予約	2019/10/01(火)	2019/10	17:00	17:15	-	-
1909000002	予約	2019/10/02(水)	2019/10	10:00	11:00	-	-

利用規約

個人情報の取り扱いについて

ご利用ガイド

よくあるご質問

お問い合わせ

6

NFCカード登録

この章では、NFCカード登録についてご説明します。



NFCカード 対応可否について

施設入退室の鍵と複合機の認証にNFCカードが利用いただけます。
お手持ちの社員証や交通系ICカードを、1 アカウント1 枚登録いただけます。

■ 対応カード表（一部）

		対応	例
FeliCa	IC乗車カード	○	Suica / PASMO / ICOCA など
	電子マネー	○	nanaco / WAON / 楽天Edyなど
	その他	○	学生証 / 社員証 など
TypeA（MIFARE）		○	taspo など
TypeB		×	マイナンバーカード/ 住民基本台帳カード/免許証



POINT

・左図にて対応となっても、モバイルSuica等、一部ご利用いただけないものがあります。
弊社担当者までご確認をお願いします。



NFCカード 登録方法

店舗内に設置している専用タブレットにログインし、登録したいカードをかざして登録いただけます。
メンバーサイトでも、「ICカード固有番号」欄に登録したいカードのUIDを入力いただくことで登録することが可能です。



POINT

・カードUIDとは、ICカード製造時にICチップに記録され書き換えができない固有のID番号です。



その他

本サービスとしてNFC カードの発行は予定していません。